健康保険・介護保険・厚生年金の料率を変更する方法

以下の方法で料率を変更することができます。

①「前準備」ー「社会保険の登録」を起動し、設定したい社会保険コードを選択します。

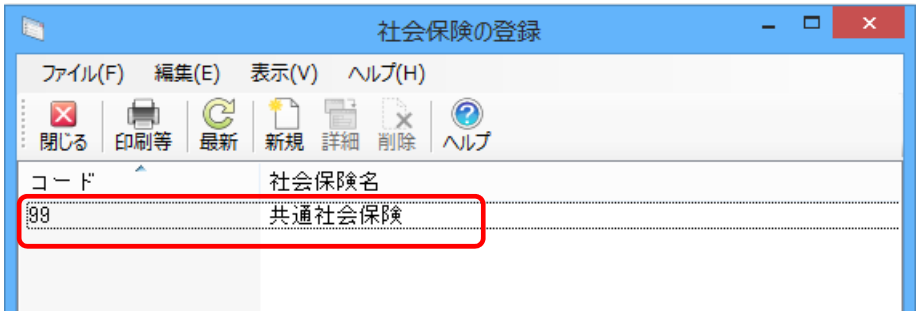

②［健保・厚年保険料率］タブを選択し、［期間の変更］ボタンをクリックします。

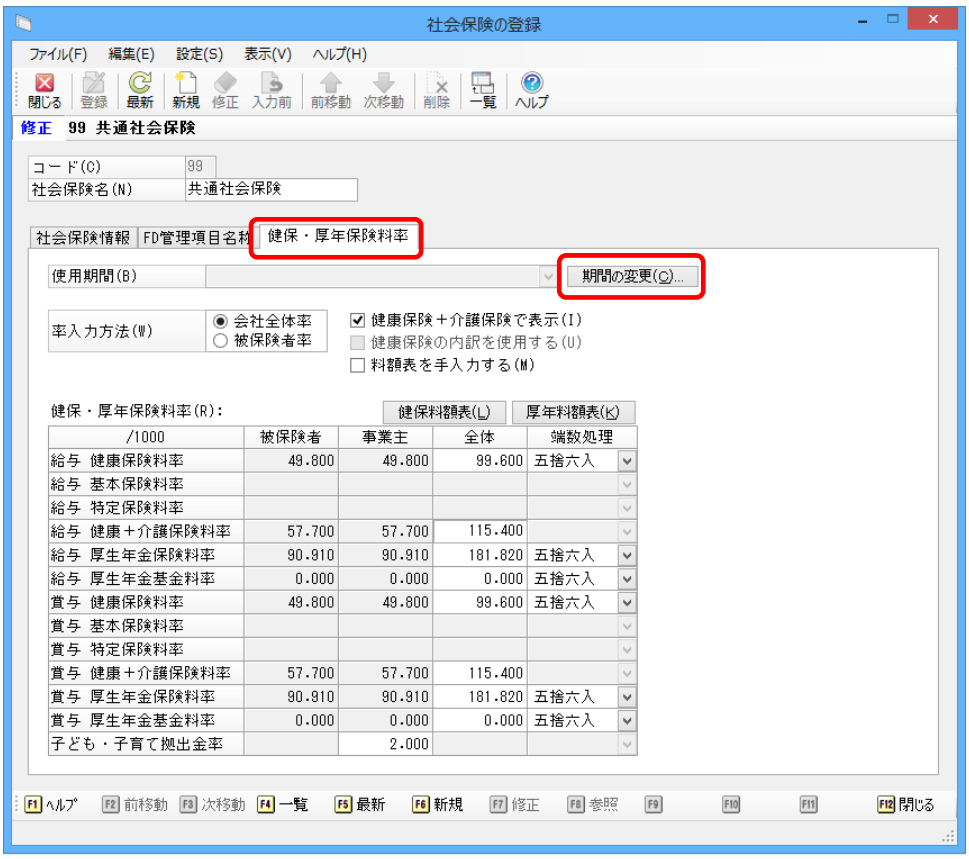

③使用期間を追加します。

［使用期間の追加］の［開始日］は、新しい料率が適用される日付を入力します。

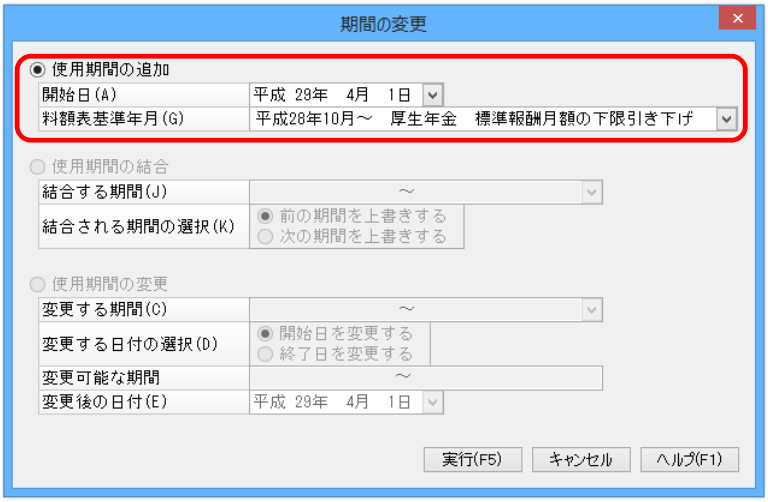

【例:1　３月分保険料を３月給与で徴収する場合】

２月の支給日より後の日付で、かつ３月給与支給日までの日付で［開始日］を入力します。

【例:2　３月分保険料を４月給与で徴収する場合】

３月の支給日より後の日付で、かつ４月給与支給日までの日付で［開始日］を入力します。

④［使用期間］に複数の期間が表示されますので、新しい期間が選択されていることを確認後、適用される保険料率を登録します。

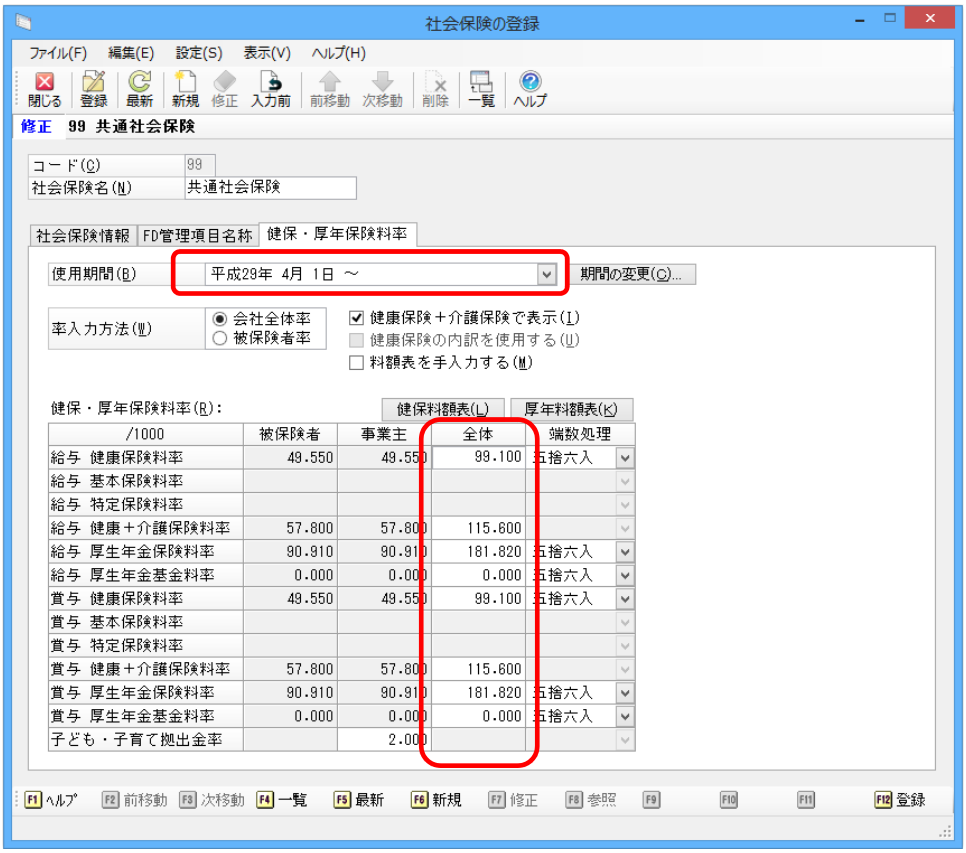

【参　考】
適用される料率は健康保険組合によって異なりますので、
組合から通知される保険料率に変更してください。

【注　意】
設定は社会保険コードごとです。